



## NAVIGATION SECURISEE COMMENT SE CONNECTER LA 1ÈRE FOIS ?



### Comment enregistrer votre navigateur internet ?

Accédez à vos comptes avec

1

Clé digitale Entreprise

Navigation Sécurisée

Lecteur

Certificat

1ère connexion à Ma Banque Entreprise ?

2

Enregistrer ce navigateur

[Code confidentiel perdu ou bloqué ?](#)

[? Besoin d'aide](#)

Rendez-vous sur [mabanqueentreprise.bnpparibas](https://mabanqueentreprise.bnpparibas) pour **enregistrer** votre navigateur internet.


Sélectionnez **Navigation Sécurisée** 1  
Puis cliquez sur **Enregistrer ce navigateur** 2

Renseignez votre **numéro d'abonné** reçu par courrier 3

La page suivante présente les différentes étapes de votre parcours.  
Lisez attentivement les indications.

Pour enregistrer votre premier navigateur, **deux codes d'activation** vont vous être envoyés.

Les canaux disponibles pour l'envoi des codes d'activation vont dépendre des coordonnées enregistrées dans les bases BNP Paribas.



#### Identification

Nous vous remercions d'avoir souscrit au service de banque en ligne BNP Paribas.

**Merci de saisir votre numéro d'abonné**

Il s'agit du numéro personnel qui vous a été envoyé par courrier.

Numéro d'abonné

Quitter

Valider

## Premier code d'activation

Sélectionnez le canal de réception du 1er code d'activation : e-mail/SMS ou courrier. **4**

Validez votre choix. **5**

A l'étape suivante, renseignez le code d'activation reçu.

**A noter !** Si vos adresse mail ou numéro de téléphone portable ne sont pas enregistrés dans nos bases, le 1er code d'activation sera envoyé par courrier postal.

The screenshot shows a web interface for selecting a first activation code. At the top, a green circle with the number 1 is next to the heading 'Je demande à recevoir mon 1<sup>er</sup> code d'activation'. Below this, a message states: 'Un code d'activation (code à usage unique) va vous être envoyé. Sélectionnez la façon dont vous souhaitez recevoir ce code :'. There are two radio buttons: 'E-mail, SMS' (selected) and 'Par courrier'. A green circle with the number 4 is next to these options. Below is a yellow warning box with a triangle icon and the text: 'Vérifiez les coordonnées qui sont affichées. Ne validez votre choix que si ces coordonnées vous semblent correctes.' At the bottom, there are three panels. The first panel is for 'E-mail' and shows a masked email address '\*\*\*\*\*l@bn\*\*\*\*\*'. A green circle with the number 5 is next to the 'Valider mon choix' button. The second panel is also for 'E-mail' and shows a masked email address 'ga\*\*\*\*\*3@gm\*\*\*\*\*'. The third panel is for 'SMS' and shows a masked phone number '\*\*\*\* 80 99'. Each panel has a 'Valider mon choix' button and a link 'Ce n'est pas mon email' or 'Ce n'est pas mon numéro de mobile'.

Si vous avez choisi l'envoi par **courrier**, vous pouvez quitter le parcours et vous reconnectez dans quelques jours une fois le courrier reçu. Sur la page de connexion Navigation Sécurisée, cliquez sur **Enregistrer ce navigateur** **2** et renseignez votre numéro d'abonné. **3**

## Deuxième code d'activation

Renouvelez les étapes précédentes : **4** et **5**

Le canal de réception doit être différent de celui choisi précédemment lors de la réception du 1er code d'activation. Seul les canaux autorisés seront affichés à l'écran.

## Choisissez votre Code Confidentiel

Choisissez un Code Confidentiel à 6 chiffres **6** , confirmez le **7** , puis validez.

The screenshot shows a web interface for choosing a confidential code. At the top, a green circle with the number 5 is next to the heading 'Je choisis mon code confidentiel'. Below this, a message states: 'Le Code Confidentiel doit être composé de 6 chiffres. Ce code vous sera demandé pour vous connecter à Ma Banque Entreprise. Bon à savoir : si vous souhaitez utiliser la solution Clé Digitale Entreprise depuis votre smartphone ou la solution Navigation Sécurisée depuis un autre navigateur, le code confidentiel restera le même.' At the bottom, there are two input fields. The first is labeled 'Saisissez votre code confidentiel' and has a green circle with the number 6 next to it. The second is labeled 'Confirmez votre code confidentiel' and has a green circle with the number 7 next to it. A green 'Valider' button is at the bottom right.


**Bon à savoir !** Votre Code Confidentiel est le même que celui utilisé pour se connecter à Ma Banque Entreprise avec la **Clé Digitale Entreprise**.

**Ce code est partagé pour les deux modes d'authentification.**



## Vous utilisez déjà la Navigation Sécurisée ou la Clé Digitale Entreprise ?



Votre parcours d'activation est simplifié ! Pour enregistrer votre navigateur, vous n'aurez besoin que d'un seul code d'activation par courrier, mail ou SMS. Ensuite vous validez l'enregistrement de votre navigateur en indiquant votre code confidentiel (choisi lors de l'enregistrement de votre 1er appareil).

 **Ce navigateur est enregistré et sécurisé**


Afin de mieux gérer vos navigateurs enregistrés, veuillez renseigner le nom de ce navigateur.  
Vous pouvez avoir jusqu'à 5 navigateurs enregistrés pour un même numéro d'abonné.

Par exemple : PC Bureau Nantes Chrome Antoine.

Nom du navigateur

 Ajoutez un libellé personnalisé **8** 

Retrouvez la liste des navigateurs enregistrés dans Votre profil > Navigation Sécurisée.

 **Attention**

veuillez noter que la suppression des cookies de votre navigateur supprimera également l'enregistrement de votre navigateur. Vous devrez alors enregistrer de nouveau votre navigateur.

Astuce : Ma Banque Entreprise n'arrive pas à reconnaître votre navigateur et vous êtes obligé d'enregistrer votre navigateur à chaque session ? Découvrez les solutions dans l'[aide en ligne](#)

Vous pouvez à présent utiliser ce navigateur pour vous connecter au portail Ma Banque Entreprise.

[Retour à l'accueil](#)



## Votre navigateur est enregistré

Vous pouvez personnaliser le nom de votre navigateur **8**



## Comment enregistrer un nouveau navigateur ?

Connectez vous à [mabanqueentreprise.bnpparibas](https://mabanqueentreprise.bnpparibas) avec votre nouveau navigateur, et répétez les étapes précédentes.

Vous pouvez enregistrer jusqu'à 5 navigateurs pour un même numéro d'abonné.



## Comment se connecter avec un navigateur enregistré ?

Sur la page de connexion, le navigateur enregistré est automatiquement détecté. **9**

Renseignez votre numéro d'abonné **10** et votre Code Confidentiel. **11**

Puis cliquez sur **Se connecter**.







Une question sur Ma Banque Entreprise ou sur vos opérations de banque au quotidien ?

Le **Chatbot\*** est à votre disposition **24/7 !**

\* Dialogueur

Accédez à vos comptes avec

 **9**   

Clé digitale Entreprise

Navigation Sécurisée

Lecteur

Certificat

Numéro d'abonné **10**

Code confidentiel **11**

[Se connecter](#)

[Code confidentiel perdu ou bloqué ?](#)

[? Besoin d'aide](#)



**BNP PARIBAS**

La banque  
d'un monde  
qui change